



Jera Software GmbH

Reutener Straße 4
79279 Vörsstetten

Inhaltsverzeichnis

Vorbereitungen in Xentral

Einrichten des API Users

1

1

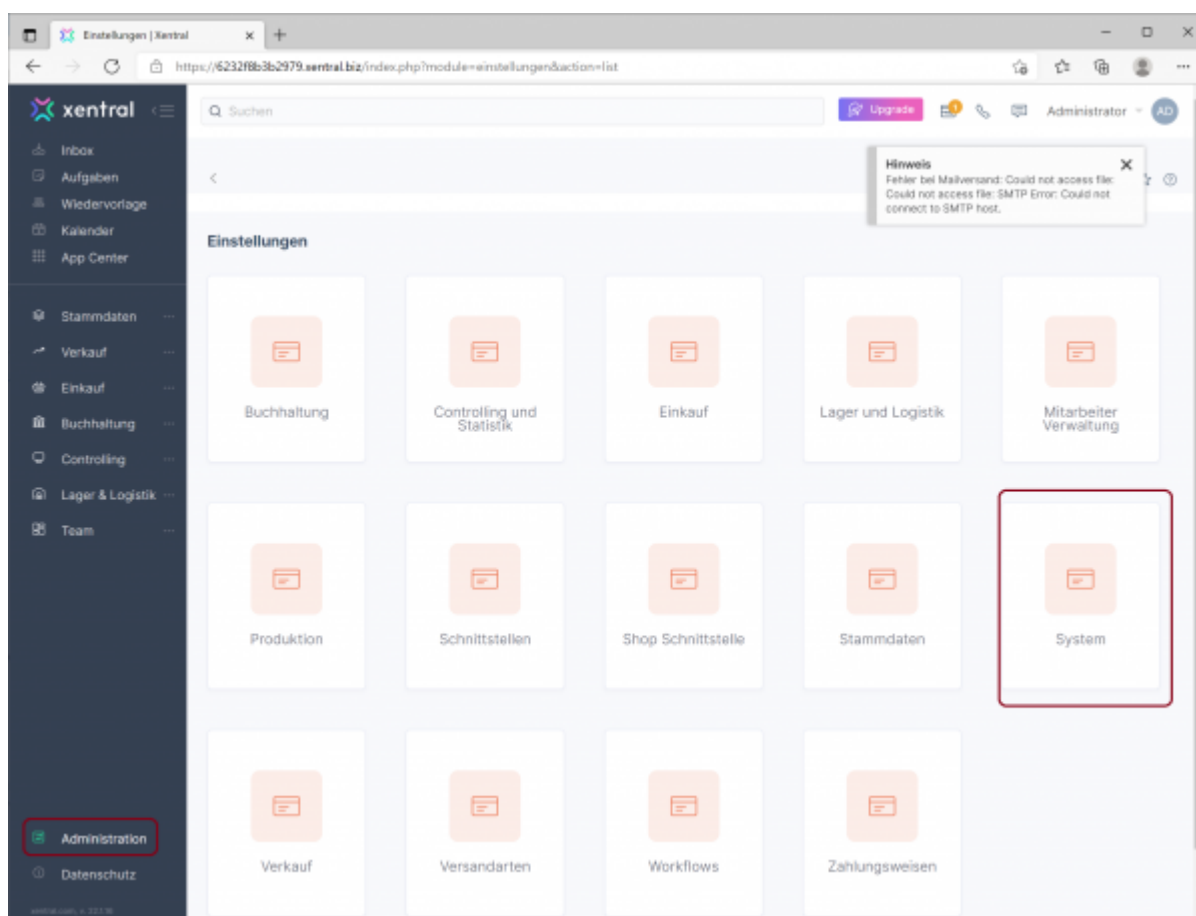
{Billbee}

Vorbereitungen in Xentral

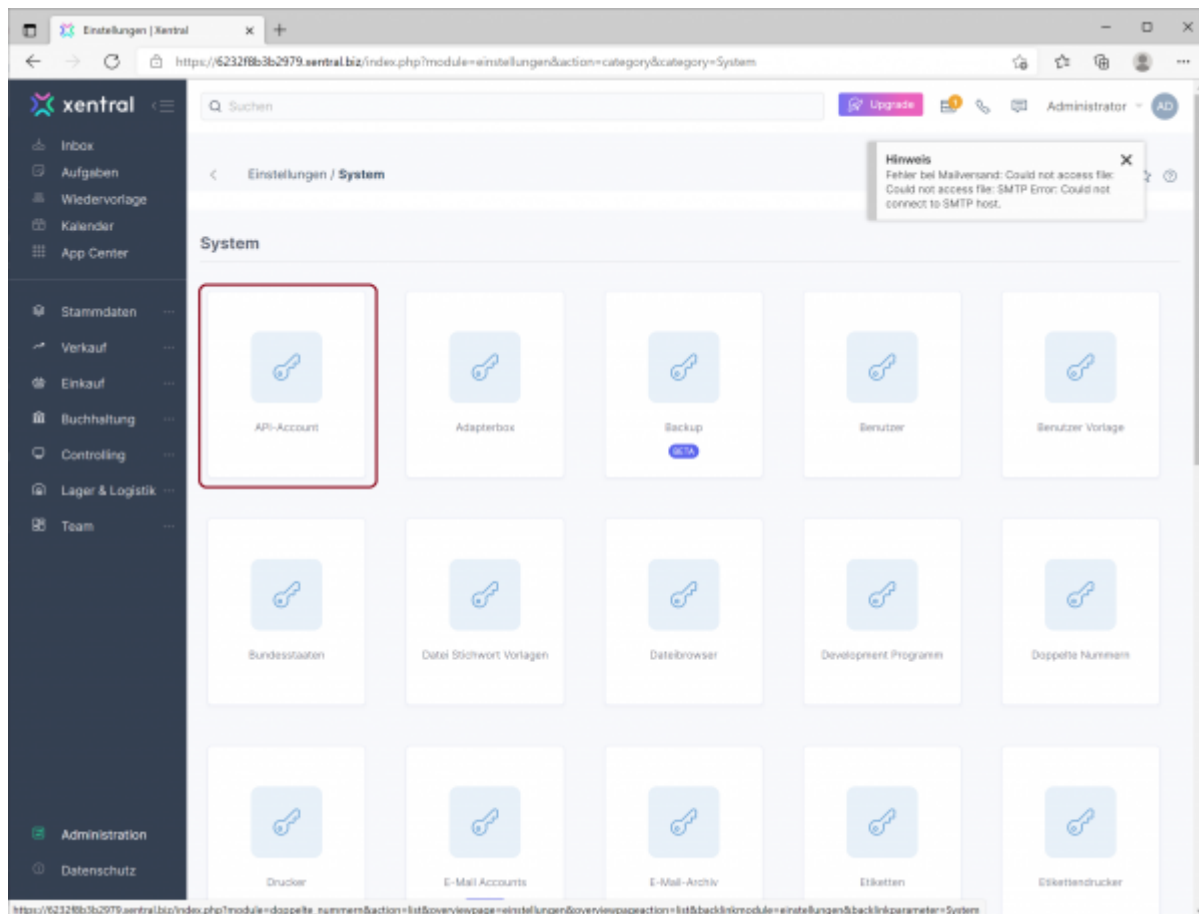
Zur Lizenzierung benötigen wir, bevor wir Ihnen die Software ausstellen können, Ihre Xentral URL.

Einrichten des API Users

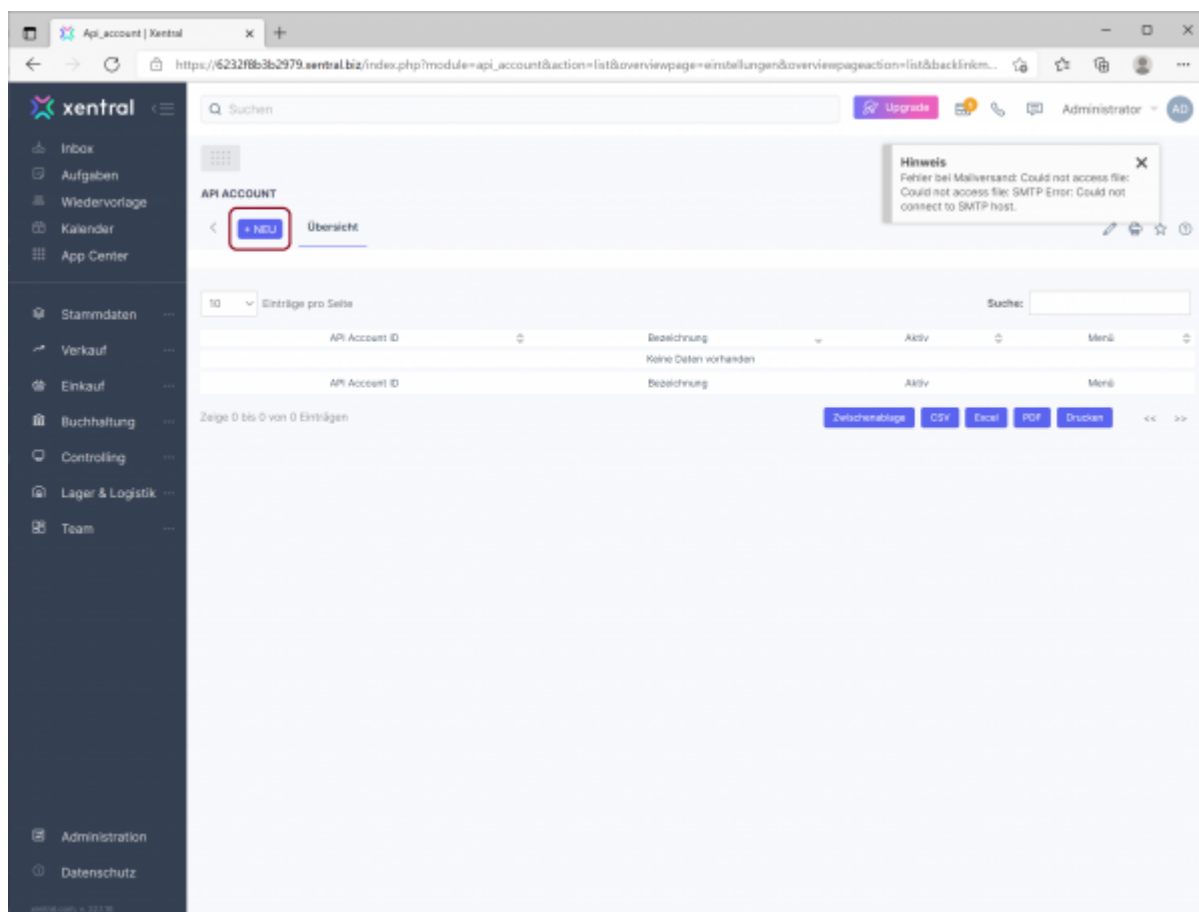
Melden Sie sich im Xentral Backend mit Ihrem Benutzer an.
Wählen Sie im Menü den Menüpunkt „Administration“ / „System“



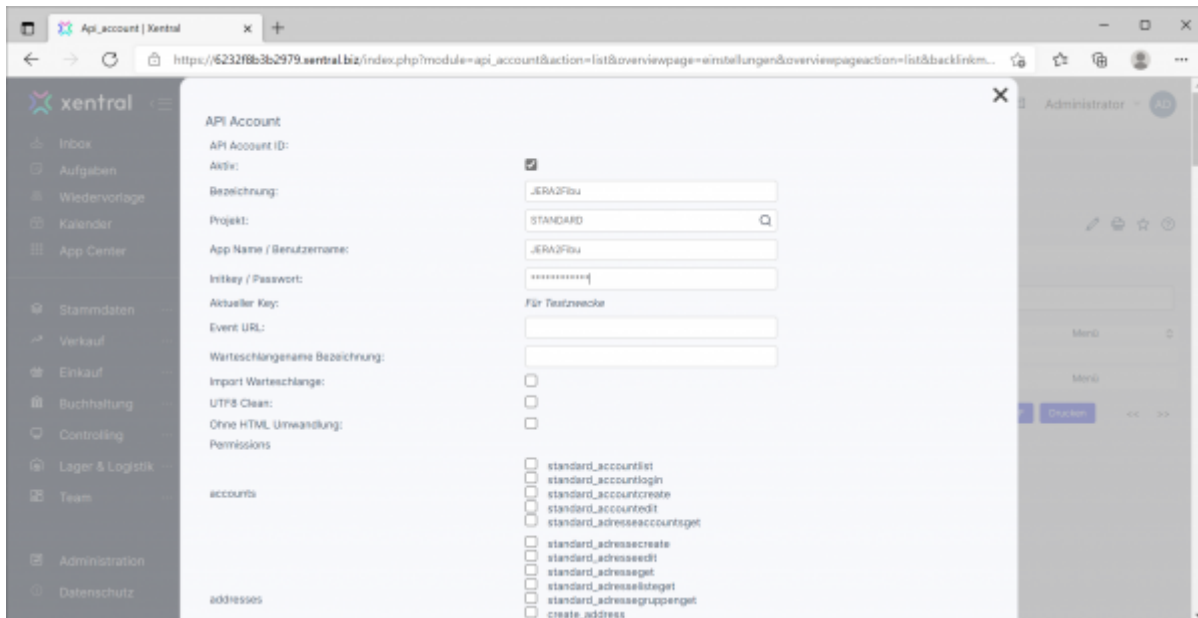
In der nächsten Maske wählen Sie „API-Account“



Nun müssen Sie einen neuen API User anlegen.



Legen Sie nun den API User wie folgt an:



API Account

API Account ID:

Aktiv: ☒

Bezeichnung:

Projekt:

App Name / Benutzername:

Initial Key / Passwort:

Aktueller Key:

Event URL:

Warteschlangenname Bezeichnung:

Import Warteschlange: ☐

UTF8 Clean: ☐

Ohne HTML Umwandlung: ☐

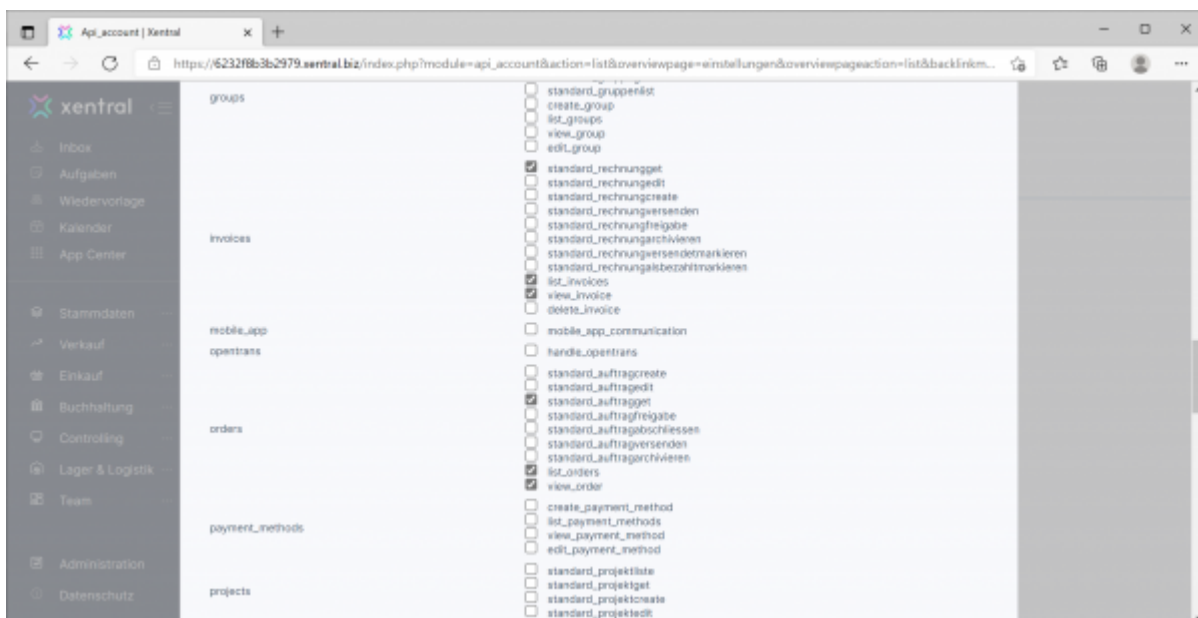
Permissions

- ☐ standard_accountlist
- ☐ standard_accountlogin
- ☐ standard_accountcreate
- ☐ standard_accountedit
- ☐ standard_adresseaccountsetget
- ☐ standard_adressecreate
- ☐ standard_adresseedit
- ☐ standard_adresseget
- ☐ standard_adresselistget
- ☐ standard_adressegruppenget
- ☐ create_address

Wählen Sie ein sicheres Passwort.

Benutzername und Passwort müssen Sie in der Schnittstell eintragen.

Folgende Rechte werden für zwingend für den Abruf der Belege benötigt:



groups

- ☐ standard_gruppenlist
- ☐ create_group
- ☐ list_groups
- ☐ view_group
- ☐ edit_group

Invoices

- ☒ standard_rechnungget
- ☐ standard_rechnungedit
- ☐ standard_rechnungcreate
- ☐ standard_rechnungversenden
- ☐ standard_rechnungfreigabe
- ☐ standard_rechnungarchivieren
- ☐ standard_rechnungversendetmarkieren
- ☐ standard_rechnungalsbezahlmarkieren
- ☒ list_invoices
- ☒ view_invoice
- ☐ delete_invoice

mobile_app

- ☐ mobile_app_communication

opentrans

- ☐ handle_opentrans

orders

- ☐ standard_auftragcreate
- ☐ standard_auftragedit
- ☒ standard_auftragget
- ☐ standard_auftragfreigabe
- ☐ standard_auftragabschliessen
- ☐ standard_auftragversenden
- ☐ standard_auftragarchivieren
- ☒ list_orders
- ☒ view_order

payment_methods

- ☐ create_payment_method
- ☐ list_payment_methods
- ☐ view_payment_method
- ☐ edit_payment_method

projects

- ☐ standard_projektliste
- ☐ standard_projektget
- ☐ standard_projektcreate
- ☐ standard_projekteck

Weiter zu: [Xentral Einstellungen](#)

Zurück zu: [Einstellungen allgemein](#)

From:

<http://wiki.fibu-schnittstelle.de/> - **Dokumentation Fibu-Schnittstellen der Jera GmbH**

Permanent link:

<http://wiki.fibu-schnittstelle.de/doku.php?id=xentral:vorbereitung>

Last update: **2022/03/18 14:01**