



Jera Software GmbH

Reutener Straße 4
79279 Vörsstetten

Inhaltsverzeichnis

Allgemeine Einstellungen

Beraternummer / Mandantennummer

Sachkontenlänge

Postversand- oder CSV-Dateien Export

Postversandformat anzeigen

1

1

1

2

3

Allgemeine Einstellungen

Finden Sie im Menü unter Setup/Fibu/DATEV/Allgemeine Einstellungen

The screenshot shows the 'DATEV Einstellungen' window with the 'Allgemeine Einstellungen' tab selected. The window is divided into several sections:

- Ordnungsbegriff:** Includes fields for 'Beraternummer' (28167) and 'Mandantennummer' (1).
- Sachkontenlänge:** A group of radio buttons for selecting account lengths: '4 stellige Sachkonten / 5 stellige Debitoren' (selected), '5 stellige Sachkonten / 6 stellige Debitoren', '6 stellige Sachkonten / 7 stellige Debitoren', '7 stellige Sachkonten / 8 stellige Debitoren', and '8 stellige Sachkonten / 9 stellige Debitoren'.
- Optionen:** Includes a checkbox 'Länderkennzeichen DE nicht übertragen'.
- Postversand- oder CSV-Dateien Export:** Includes radio buttons for 'belassen' (selected), 'zippen', and 'zippen und belassen', and a text field for 'Export Pfad' (C:\Users\Username\Documents\Payment2Fibu\).
- Zusatzoptionen:** Includes a checkbox 'Postversand-Export anzeigen'.

At the bottom, there are three buttons: 'Änderungen speichern' (green checkmark), 'Änderungen verwerfen' (red X), and 'Benötigen Sie Hilfe?' (yellow question mark).

Beraternummer / Mandantennummer

Beraternummer: Die Beraternummer Ihres Steuerberaters wird von der Firma DATEV individuell für Ihren Steuerberater vergeben.




Sie können diese Nummer bei Ihrem Steuerberater erfragen. Die Nummer hat maximal 7 Stellen.

Mandantennummer: Die Mandantennummer vergibt Ihr Steuerberater selbst. Sie können diese Nummer bei Ihrem Steuerberater erfragen. Die Nummer hat maximal 7 Stellen.

Sachkontenlänge

Die Sachkontenlänge dient dazu, festzulegen, wie viele Stellen Ihre Sachkonten und Personenkonten (Debitoren und Kreditoren) im DATEV haben. Hierbei würde „4 stellige Sachkonten / 5 stellige Debitoren“ bedeuten, dass Ihnen vierstellige Sachkonten und fünfstellige Personenkonten im Kontenrahmen zur Verfügung stehen. Entsprechend würde „5 stellige Sachkonten / 6 stellige Debitoren“ fünfstellige Sachkonten und sechststellige Personenkonten bedeuten. Die Schnittstelle unterstützt diese Systematik bis zu achtstelligen Sachkonten und neunstelligen Personenkonten.

Wenn in DATEV und in der Schnittstelle unterschiedliche Längen für die Konten eingetragen sind, wird von DATEV folgende - etwas verwirrende - Fehlermeldung ausgegeben:

-  **#REW01004**
Die Eingabe "522560"
im Feld "Konto"
ist nicht numerisch.
Das Feld kann nicht übernommen werden.
-  **#REW00222**
Es ist kein Konto eingegeben oder die eingegebene Kontonummer ist ungültig.
Bitte korrigieren Sie die Eingabe!
-  **#REW10153**
Die im Versionssatz enthaltene Angabe zur Sachkontolänge
der Erfassung stimmt nicht mit der Sachkontolänge des
ausgewählten Mandanten überein.
Die geschlüsselte Länge der Sachkonten lautet: 5
Die erfasste Länge der Sachkonten lautet: 4
Der Stapel kann nur verarbeitet werden, wenn die
erfassten Kontonummern durch rechtsbündiges Auffüllen

Postversand- oder CSV-Dateien Export

können nach dem Export so wie sie sind belassen werden. Oder es wird von der Schnittstelle direkt eine ZIP Datei erstellt.

Sie haben folgende Optionen:

- **belassen**
Sie sind selbst für die Postversanddateien oder Datev CSV-Dateien verantwortlich.
- **zippen**
Die erstellten Dateien werden gezippt. Die Dateien bleiben aber im Original in dem Datev-Export-Pfad stehen.
Beim nächsten Erzeugen werden Sie gefragt, ob diese Dateien gelöscht werden sollen.
Da die Namen der Postversanddateien von der Schnittstelle nicht geändert werden können, müssen diese Dateien beim nächsten Export gelöscht werden.
Beantworten Sie die Frage „Ob diese gelöscht werden können“ mit **Nein**, wird kein Export durchgeführt.
Beim Export der Datev CSV-Dateien werden, ist der Dateiname schon vorhanden, eine 2. Datei mitV1.csv erzeugt.
- **zippen und löschen**
Die erstellten Dateien werden gezippt, die Original-Dateien nach dem Zip-Vorgang gelöscht.


Es ist wichtig, die Postversanddateien als ZIP Datei dem Steuerberater als Mail zu schicken. *Die Dateien haben keine Datei-Erweiterung. Outlook ergänzt diese fälschlicherweise mit „.dat“.* Diese Dateien können dann vom Steuerberater nicht mehr korrekt importiert werden.

Export Pfad

Hier tragen Sie bitte den Pfad ein, unter welchem die Postversanddatei abgelegt werden soll.

Postversand- oder CSV-Dateien Export

☒ belassen ☐ zippen ☐ zippen und belassen

Export Pfad 

Postversandformat anzeigen

Bitte beachten Sie: Datev hat zum 01.01.2018 das **Postversandformat** abgekündigt!

Falls Sie dieses Format trotzdem weiterhin verwenden möchten, können Sie den Button unter „Zusatzoptionen“ wieder freischalten.

Zusatzoptionen

☒ Postversand-Export anzeigen

☒ Im Shop oder der WaWi wird "ML" als Länderkennzeichen für die Niederlande genutzt

☐ Helgoland als Drittland

From:

<http://wiki.fibu-schnittstelle.de/> - **Dokumentation Fibu-Schnittstellen der Jera GmbH**

Permanent link:

<http://wiki.fibu-schnittstelle.de/doku.php?id=paypal:fibu:allgemein&rev=1581684481> 

Last update: **2020/02/14 13:48**