



Jera Software GmbH

Reutener Straße 4
79279 Vörsstetten

Inhaltsverzeichnis

OSS - One-Stop-Shop-Verfahren 1

OSS - One-Stop-Shop-Verfahren

Zum 01.07.2021 wurden im Jahressteuergesetz 2020 die §§ 18i, 18j und 18k UStG zur Umsetzung des Mehrwertsteuerdigitalpaktes eingeführt.

Dadurch ändert sich das bisherige Lieferschwellevfahren zum sogenannten One-Shop-Stop-Verfahren. Die bisherigen länderbezogenen Lieferschwellen i.S.d. §3c UStG der einzelnen EU-Mitgliedstaaten entfallen. Es gilt eine neue einheitliche Umsatzschwelle von 10.000,- Euro (netto), für alle innerhalb der EU erbrachten grenzüberschreitenden Lieferungen /sonstigen Leistungen. Sobald die Umsatzschwelle überschritten wird, besteht grundsätzlich eine umsatzsteuerliche Registrierungspflicht im EU-Ausland, wenn nicht vom Wahlrecht des besonderen Besteuerungsverfahrens (Meldung über OSS) Gebrauch gemacht wird.

Bitte kontaktieren Sie zur Evaluierung eines für Sie passenden Verfahrens unbedingt Ihren Steuerberater. Bei dem folgenden Text handelt es sich um die technische Dokumentation unserer Schnittstelle. Diese stellt keinerlei steuerliche Beratung dar und kann diese auch nicht ersetzen.

Benötigte Softwarekomponenten

Add on „Schwellenwerte | OSS | EU-Erlöskonten“:

Zur Selektion von Umsätzen und zur Verbuchung dieser Umsätze beim Import in die Finanzbuchhaltung auf den jeweiligen Konten mit dem passenden Steuerschlüssel.

Add on „Intrastat | EU-Meldungen“:

Zusätzlich, wenn Sie die Umsätze über die Schnittstelle an das Bundeszentralamt für Steuern melden möchten.

WICHTIG: Bitte beachten Sie, dass diese Softwarekomponenten eine gültige Hauptlizenz, sowie einen laufend bezahlten Updateservice bedingen. Die Komponenten sind nicht einzeln und ohne laufende Wartung nutzbar.

Erklärvideo

Einstellung der neuen Sachkonten

HINWEIS: Das im Folgenden beschriebene Vorgehen funktioniert nicht, wenn in den Sachkonteneinstellungen (SETUP → JTL-Einstellungen → Sachkonten) die Option „Sachkonten aus JTL übernehmen“ gesetzt ist.

Sachkonten Einstellungen

Sachkonten

☐ aus JTL übernehmen ☒ selbst verwalten

☐ Sachkonto aus dem Artikel übernehmen
☐ Sachkonto aus der Bestellung übernehmen

Standard Konten

	keine USt.	ermässigte USt.		volle USt.		sonstige USt.
USt.	0,0	7,0	5,0	19,0	16,0	10,6
Inland steuerpflichtig	8100	8300	8300	8400	8400	8340
EU steuerpflichtig	8100	8310	8310	8315	8315	8330
EU steuerfrei	8125					
Drittland steuerfrei	8120					

☒ Konten mit gleichem Sachkonto und Steuerschlüssel kumulieren

Zusätzliche Kontenzuordnung

JTL Artikelnummer Konto automatisch Konto

Die bisherige Sachkontenmaske wurde um zwei Spalten „gültig ab“ und „gültig bis“ erweitert. Falls Sie in Ihrer Schnittstelle eine andere Darstellung der Sachkonten sehen, müssen Sie den Button „zur neuen Sachkontenzuordnung wechseln“ klicken. Sie erhalten dann den Hinweis, dass dieser Vorgang nicht umkehrbar ist. Bestätigen Sie die Meldung, wird von der Schnittstelle eine Sicherung erstellt, mit welcher Sie ggf. die alte Maske wiederherstellen können.

Außerdem enthält die neue Sachkontenmaske den Button „OSS“.

Sachkonten Einstellungen

Sachkonten

☐ aus JTL übernehmen ☒ selbst verwalten

☐ Sachkonto aus dem Artikel übernehmen
☐ Sachkonto aus der Bestellung übernehmen

Kontenzuordnung Sachkonten

Beleg Kriterium ☐ Warengruppe ☐ Kundengruppe ☒ Plattform ☐ Für Drittland-Export Lief.Land in die Kostenstelle 1
☒ "Steuerpflichtig in" aus dieser Tabelle übernehmen

USt.	Steuerpflichtig in	geliefert aus	geliefert nach	USt-ID vorhanden	gültig ab	gültig bis	Sachkonto	Steuerschlüssel	Plattform	Bemerkung	EU Konto	ID
0,0%	DE	DE	DE	egal			8100		kein Eintrag	Keine Ust Inland	<input type="checkbox"/>	
7,0%	DE	DE	DE	egal			8300		kein Eintrag	ermässigte Ust Inland	<input type="checkbox"/>	
19,0%	DE	DE	DE	egal			8400		kein Eintrag	volle Ust Inland	<input type="checkbox"/>	
0,0%	DE	DE	EU	nein			8100		kein Eintrag	Keine Ust EU	<input checked="" type="checkbox"/>	
7,0%	DE	DE	EU	nein			8310		kein Eintrag	ermässigte Ust EU	<input checked="" type="checkbox"/>	
19,0%	DE	DE	EU	nein			8315		kein Eintrag	volle Ust EU	<input checked="" type="checkbox"/>	
5,0%	DE	DE	DE	egal			8300		kein Eintrag	ermässigte Ust Inland	<input type="checkbox"/>	
16,0%	DE	DE	EU	nein			8310		kein Eintrag	ermässigte Ust EU	<input checked="" type="checkbox"/>	
16,0%	DE	DE	DE	egal			8400		kein Eintrag	volle Ust Inland	<input type="checkbox"/>	
16,0%	DE	DE	EU	nein			8315		kein Eintrag	volle Ust EU	<input checked="" type="checkbox"/>	
0,0%	DE	DE	EU	ja			8125		kein Eintrag	EU steuerfrei (IGL mit UstID)	<input checked="" type="checkbox"/>	
0,0%	DE	DE	Drittland	egal			8120		kein Eintrag	Drittland steuerfrei	<input type="checkbox"/>	
0,0%	DE	CZ	DE	egal			8100		kein Eintrag	Keine Ust Inland	<input checked="" type="checkbox"/>	
7,0%	DE	CZ	DE	egal			8300		kein Eintrag	ermässigte Ust Inland	<input checked="" type="checkbox"/>	
19,0%	DE	CZ	DE	egal			8400		kein Eintrag	volle Ust Inland	<input checked="" type="checkbox"/>	

geliefert aus: DE geliefert nach: DE Plattform: kein Eintrag

USt: 0,0 USt-ID: egal

Bemerkung: Keine Ust Inland

Sachkonto: 8100 Steuerschlüssel: ☐ EU Umsatzsteuer mit übertragen

gültig von: 15 bis einschließlich: 15

☒ Änderungen speichern ☐ Änderungen verwerfen

Über den Button „OSS“ gelangen Sie in die Maske „Kontenzuordnung für OSS erstellen“

Kontenzuordnung für OSS erstellen

Welche EU-Umsatzsteuersätze sollen angelegt werden?

☒ Nur der Normalsatz ☐ Normalsatz und die ermäßigten Steuersätze

Matrix

Ursprungsland	Lieferland	Sachkonto	Steuerschl.
DE	EU	8320	240
EU	DE	8320	285
PL,CZ,ES,FR,IT	Ins gleiche Land	8321	*
EU	EU	8320	241

☒ Für jedes Land Konto um 1 erhöhen

*** Dieser Fall ist noch nicht von Datev endgültig geklärt. Besprechen Sie dies bitte mit Ihrem Steuerberater.**

OSS-Sachverhalte, welche nicht aus Deutschland erbracht werden, können mit neuen Steuerschlüsseln und Automatik-Funktionen in den folgenden Versionen in Buchungstapeln größer 30.06.2021 abgebildet werden:

* DATEV-Rechnungswesen-Programme 10.0 (Bereitstellung 10.06.2021)
 * DATEV-Rechnungswesen-Programme 10.1 (Bereitstellung Anfang August 2021)

Achtung:
 Wenn Sie OSS-Sachverhalte, welche nicht aus Deutschland erbracht werden, tagesaktuell buchen müssen, nehmen Sie bitte bzgl. einer Teilnahme an der Stabilierungsphase der Datev Programme 15.0 mit DATEV Kontakt auf.

Änderungen durchführen
 Änderungen nicht durchführen
 Benötigen Sie Hilfe ?

In der Maske „Kontenzuordnung für OSS erstellen“ haben Sie die Möglichkeit nur die regulären Steuersätze anlegen zu lassen oder die regulären Steuersätze und alle in den jeweiligen Ländern geltenden regulären und ermäßigten Steuersätze. Die deutschen Steuersätze werden in jedem Fall beide angelegt. Bitte setzen Sie den Radiobutton auf die entsprechende Auswahl.

ACHTUNG: Die in der Schnittstelle hinterlegten Sachkonten sind Default-Konten einer technischen Dokumentation!

Diese erfüllen nicht die Voraussetzung einer steuerrechtlichen Beratung.

Bitte kontaktieren Sie hierzu immer Ihren Steuerberater.

Die Matrix bietet die Möglichkeit, die neuen Sachkonten und die zugehörigen Steuerschlüssel zu hinterlegen.

- Zeile Ursprungsland DE; Lieferland EU - Beispiel: Käufer aus Deutschland kauft in einem deutschen Shop und wird aus Tschechien beliefert.
- Zeile Ursprungsland EU; Lieferland DE - Beispiel: Deutscher Händler, der aus einem Lager in Tschechien nach Deutschland mit 7% beliefert.
- Zeile Ursprungsland EU; Lieferland DE - Beispiel: Deutscher Händler, der aus einem Lager in Tschechien nach Deutschland mit 19% beliefert.
- Zeile Ursprungsland PL,CZ, ES, FR, IT ; Lieferland PL,CZ, ES, FR, IT - Beispiel: Ein Käufer aus diesen Ländern wird aus einem Lager in diesen Ländern beliefert.
- Zeile Ursprungsland EU; Lieferland EU - Beispiel: Käufer aus Frankreich kauft in einem

deutschen Shop und wird aus Tschechien beliefert.

Mit dem Button „Änderungen durchführen“ werden die neuen Sachkonten angelegt.

Kontenzuordnung für OSS erstellen

Welche EU-Umsatzsteuersätze sollen angelegt werden?

☒ Nur der Normalsatz ☐ Normalsatz und die ermässigten Steuersätze

Matrix

Ursprungsland	Lieferland	Sachkonto	Steuerschl.
DE	EU	8320	240
EU	DE	8320	285
PL,CZ,ES,FR,IT	Ins gleiche Land	8321	*
EU	EU	8320	241




☒ Für jedes Land Konto um 1 erhöhen

** Dieser Fall ist noch nicht von Datev endgültig geklärt. Besprechen Sie dies bitte mit Ihrem Steuerberater.*

OSS-Sachverhalte, welche nicht aus Deutschland erbracht werden, können mit neuen Steuerschlüsseln und Automatik-Funktionen in den folgenden Versionen in Buchungstapeln größer 30.06.2021 abgebildet werden:

- * DATEV-Rechnungswesen-Programme 10.0 (Bereitstellung 10.06.2021)
- * DATEV-Rechnungswesen-Programme 10.1 (Bereitstellung Anfang August 2021)

Achtung:
Wenn Sie OSS-Sachverhalte, welche nicht aus Deutschland erbracht werden, tagesaktuell buchen müssen, nehmen Sie bitte bzgl. einer Teilnahme an der Stabilierungsphase der Datev Programme 15.0 mit DATEV Kontakt auf.

 Änderungen durchführen
  Änderungen nicht durchführen
  Benötigen Sie Hilfe ?

In der Sachkontenmaske wird in den Spalten „gültig bis“ und „gültig ab“ ein Gültigkeitsdatum hinterlegt.

Sachkonten Einstellungen

Sachkonten

Zusätzliche Kontenzuordnung

Sachkonten

☐ aus JTL übernehmen
 ☒ selbst verwalten

☐ Sachkonto aus dem Artikel übernehmen
 ☐ Sachkonto aus der Bestellung übernehmen

Kontenzuordnung Sachkonten

Beleg Kriterium

☐ Warengruppe
 ☐ Kundengruppe
 ☒ Plattform

☐ Für Drittland-Export Lief.Land in die Kostenstelle 1
 ☒ "Steuerpflichtig in" aus dieser Tabelle übernehmen

USt	Steuerpflichtig in	geliefert aus	geliefert nach	USt-ID vorhanden	gültig ab	gültig bis	Sachkonto	Steuerschlüssel	Plattform	Bemerkung	EU Konto	ID
16,0%	AT	EU	AT	egal		30.06.2020	8321		kein Eintrag	Ust 16,0% AT	<input type="checkbox"/>	
19,0%	AT	AT	EU	nein		30.06.2020	8321		kein Eintrag	Ust 19,0% EU ohne UstID	<input type="checkbox"/>	
20,0%	AT	AT	EU	nein		30.06.2020	8320		kein Eintrag	Ust 20,0% EU ohne UstID	<input type="checkbox"/>	
16,0%	AT	AT	EU	nein		30.06.2020	8321		kein Eintrag	Ust 16,0% EU ohne UstID	<input type="checkbox"/>	
21,0%	CZ	EU	CZ	egal		30.06.2020	8322		kein Eintrag	Ust 21,0% CZ	<input type="checkbox"/>	
21,0%	CZ	CZ	EU	nein		30.06.2020	8322		kein Eintrag	Ust 21,0% EU ohne UstID	<input type="checkbox"/>	
23,0%	PL	EU	PL	egal		30.06.2020	8323		kein Eintrag	Ust 23,0% PL	<input type="checkbox"/>	
23,0%	PL	PL	EU	nein		30.06.2020	8323		kein Eintrag	Ust 23,0% EU ohne UstID	<input type="checkbox"/>	
21,0%	BE	DE	BE	nein	01.07.2020		8320 240		kein Eintrag	Eigene Land -> EU (BE) Std. Steuer	<input type="checkbox"/>	
20,0%	BG	DE	BG	nein	01.07.2020		8320 240		kein Eintrag	Eigene Land -> EU (BG) Std. Steuer	<input type="checkbox"/>	
25,0%	DK	DE	DK	nein	01.07.2020		8320 240		kein Eintrag	Eigene Land -> EU (DK) Std. Steuer	<input type="checkbox"/>	
20,0%	EE	DE	EE	nein	01.07.2020		8320 240		kein Eintrag	Eigene Land -> EU (EE) Std. Steuer	<input type="checkbox"/>	
24,0%	FI	DE	FI	nein	01.07.2020		8320 240		kein Eintrag	Eigene Land -> EU (FI) Std. Steuer	<input type="checkbox"/>	
20,0%	FR	DE	FR	nein	01.07.2020		8320 240		kein Eintrag	Eigene Land -> EU (FR) Std. Steuer	<input type="checkbox"/>	
24,0%	GR	DE	GR	nein	01.07.2020		8320 240		kein Eintrag	Eigene Land -> EU (GR) Std. Steuer	<input type="checkbox"/>	
23,0%	IE	DE	IE	nein	01.07.2020		8320 240		kein Eintrag	Eigene Land -> EU (IE) Std. Steuer	<input type="checkbox"/>	
22,0%	IT	DE	IT	nein	01.07.2020		8320 240		kein Eintrag	Eigene Land -> EU (IT) Std. Steuer	<input type="checkbox"/>	

Steuerpflichtig in

DE

AT

CZ

PL

BE

BG

DK

EE

FI

FR

GR

IE

IT

HR

LV

LT

LU

MT

NL

PT

RO

SE

SK

SI

ES

HU

CY

IK

Umsatzsteuer

0,0%

7,0%

19,0%

5,0%

16,0%

20,0%

21,0%

23,0%

25,0%

24,0%

22,0%

17,0%

18,0%

27,0%

geliefert aus

EU

geliefert nach

AT

Plattform

kein Eintrag

USt

16,0

USt-ID

egal

Bemerkung

Ust 16,0% AT

Sachkonto

8321

Steuerschlüssel

gültig von

bis einschließlich

☐ EU Umsatzsteuer mit übertragen

Änderungen speichern

Änderungen verwerfen

HINWEIS: Bitte beachten Sie die Logik der Sachkontenmatrix. Die Priorität der angelegten Zeilen wird von der Schnittstelle absteigend interpretiert. Bei doppelt angelegten Zeilen deshalb immer die obere Zeile priorisiert. Dies kann man beispielsweise nutzen, um Ausnahmen zu definieren.

Damit die Dateiausgabe in DATEV im richtigen Format erfolgt, stellen Sie bitte im SETUP → DATEV → EXTf den Radiobutton auf die Auswahl „Formatversion 12“.

Datev Einstellungen

Allgemeine Einstellungen

CSV/EXTf Format

Unternehmen Online (optional)

Vorlauf Parameter

Herkunfts-Kennzeichen

JE

Exportiert von (Benutzer)

JERA2FIBU

Diktatkürzel

JE

Startmonat des Wirtschaftsjahres

1

☒ Schwellenwertkonten sind Automatik-Konten

EXTf CSV Version

☐ Version 5.1
 ☐ Version 7.0
 ☒ Version 7.0 Format 12 (OSS)

Zusatzzeinstellungen (Addison, Lexware, ...)

☐ Die Länderkennung zusätzlich in die Spalte "Zusatzinformation- Inhalt 1" schreiben (für Addison)
 ☐ WKZ / Währungskennzeichen immer mit ausgeben (für Lexware)
 ☐ Debitoren-/Kreditoren-Stammdaten Adressatentyp nur Unternehmen (für Lexware)
 ☐ Belegfeld-Länge nicht auf 12 limitieren
 ☐ Buchungen nur in Euro ausgeben

Änderungen speichern

Änderungen verwerfen


Benötigen Sie Hilfe ?

Beachten Sie bitte, dass Ihr Steuerberater nur dann das Format 7.00 für OSS einspielen kann,
wenn er auch die Datev ReWe Version größer gleich 10.0 installiert hat.
Die offizielle Version 10.1 wird erst **Anfang August 2021** von Datev bereitgestellt.

From:

<http://wiki.fibu-schnittstelle.de/> - **Dokumentation Fibu-Schnittstellen der Jera GmbH**

Permanent link:

<http://wiki.fibu-schnittstelle.de/doku.php?id=fibu:oss:gledgerassistant&rev=1705924770> 

Last update: **2024/01/22 12:59**