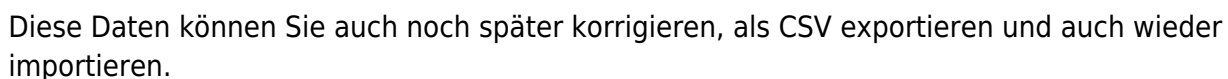
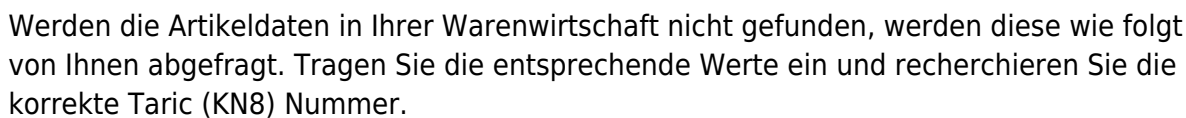




**Jera Software GmbH**


Reutener Straße 4  
79279 Vörsstetten

# Inhaltsverzeichnis

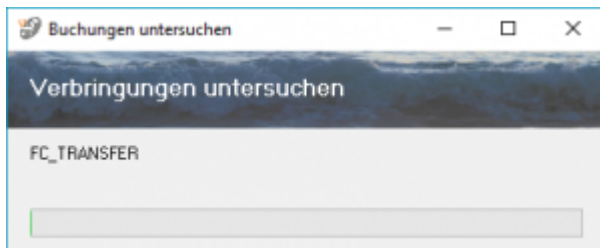


Sie erhalten nun die Liste aller Daten des Amazon Umsatzsteuer Berichts.

Sie können nun daraus den DutyPay Verbringungs-Report erzeugen.



Die Buchungen werden nun vorbereitet.

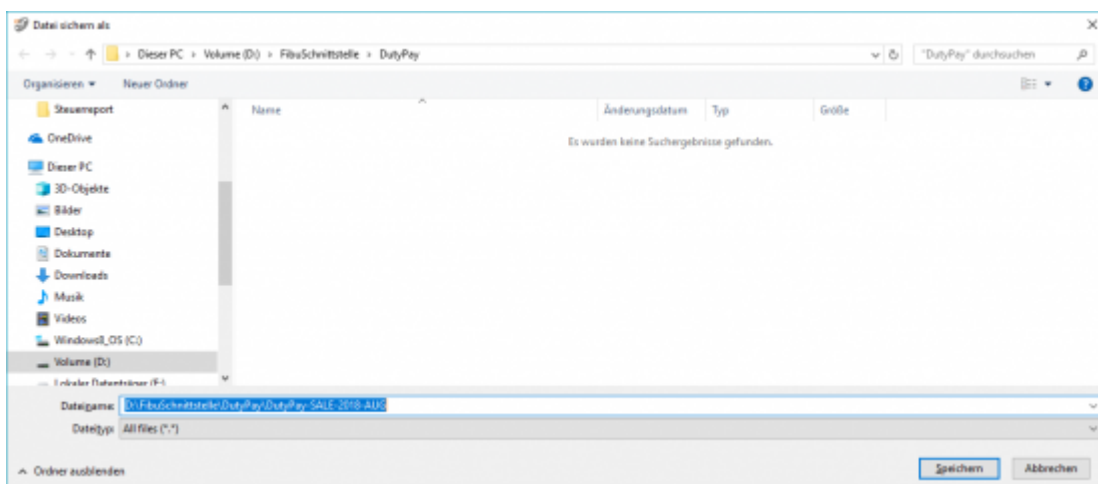


Sie sehen nun die Liste aller Verbringungen, die DutyPay gemeldet werden sollen.

Die Tabelle ist farblich strukturiert, um Ihnen die Übersicht zu erleichtern.

Legende					
Versand aus	versand nach	Artikel	Marktplatz	Kundenadresse	Rechnungsadresse

Sie können nun diese Daten mit dem Button „CSV Export erzeugen“ die eigentliche CSV Datei erzeugen.



Der Dateinamen hat folgenden Aufbau:

DutyPay-TRANSFER-2018-AUG.csv

DutyPay-„Art des Exports“-„Jahr“-„Monat“.csv

Sie können nun diese Datei an DutyPay übermitteln.

From:

<http://wiki.fibu-schnittstelle.de/> - **Dokumentation Fibu-Schnittstellen der Jera GmbH**

Permanent link:

<http://wiki.fibu-schnittstelle.de/doku.php?id=euexport:dutypay:transferexport>



Last update: **2020/02/26 13:00**