



Jera Software GmbH

Reutener Straße 4
79279 Vörsstetten

Inhaltsverzeichnis

Schwellenwerte einrichten

Schwellenwerte allgemein

Schwellenwert Report

Neustart der Schnittstelle

Eintragen der Sachkonten für die unterschiedlichen Länder

Pflegen der Sachkonten im JTL

1

1

1

2

3

5

[datev:schwellenwertallgemein](#)

[datev:report](#)

[datev:schwellenwert2](#)

[datev:schwellenwert3](#)

Schwellenwerte einrichten

Schwellenwerte allgemein

Informationen zum Thema Schwellenwerte können Sie hier nachlesen:

[Wikipedia Schwellenwerte](#)

Schwellenwert Report

In der Schnittstelle finden Sie einen Report, der Ihre Verkäufe mit einer Lieferadresse in der EU ermittelt.

Belege

Erhöhe

Lagerbestand

Schwellenwerte

Schwellenwerte

01.01.2015

31.12.2016

Summe der Belege erstellen

!

Die Schwellenwerte für Länder, die keinen EURO haben, wurden zu einem bestimmten Zeitpunkt umgerechnet. Bitte kontrollieren Sie die aktuellen Umrrechnungskurse.

Es werden alle Beleg-Positionen herausgezogen, die mit USt hinterlegt sind. Es wird dabei nicht kontrolliert, ob die USt berechtigt ist oder nicht.

ISO	Land	Summe	Schwellenwert	Schwellenwert in Landeswährung
AT	Österreich	48.187,47	35.000,00	
BE	Belgien	1.595,65	35.000,00	
BG	Bulgarien	110,98	35.791,00	70.000 BGN
CY	Zypern	134,84	35.000,00	
CZ	Tschechien		42.048,00	1.140.000 CZK
DK	Dänemark	935,09	37.557,00	280.000 DKK
EE	Estland	310,65	35.000,00	
ES	Spanien	27.527,73	35.000,00	
FI	Finnland	589,76	35.000,00	
FR	Frankreich	29.534,56	100.000,00	
GB	Vereinigtes Königreich	6.572,75	37.252,00	70.000 GBP
GR	Griechenland	441,14	35.000,00	
HR	Kroatien		35.413,00	270.000 HRK
HU	Ungarn	338,92	35.000,00	
IE	Irland	188,59	35.000,00	
IT	Italien	165.127,57	35.000,00	
LT	Litauen	28,99	37.212,00	125.000 LTL
LU	Luxemburg	1.982,31	100.000,00	
LV	Lettland	87,98	35.000,00	
MT	Malta	114,87	35.000,00	
NL	Niederlande	1.929,21	100.000,00	
PL	Polen	544,17	37.571,00	180.000 PLN
PT	Portugal	351,05	35.000,00	
RO	Rumänien	310,75	26.680,00	118.000 RON
SE	Schweden	733,56	34.179,00	320.000 SEK
SI	Slowenien	131,25	35.000,00	
SK	Slowakei	49,45	35.000,00	

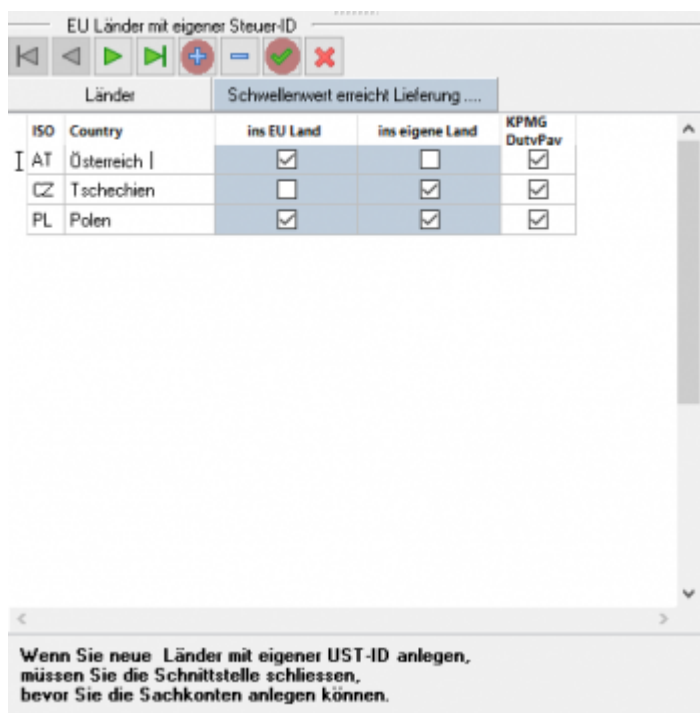
In diesem Fall wurden die Lieferschwelen für Italien und Österreich überschritten.

Die hier eingetragenen Lieferschwelen wurden mit dem Stand Dezember 2015 ermittelt. Bitte informieren Sie sich, ob es in der Zwischenzeit Änderungen gegeben hat.

EU Länder mit eigener Steuernummer oder USt-ID

Diese und weitere Funktionen erhalten Sie mit dem AddOn „Schwellenwerte“.

Mehr Informationen finden Sie dazu im Shop 



ISO	Country	ins EU Land	ins eigene Land	KPMG DutyPav
AT	Österreich	<input checked="" type="checkbox"/>	<input type="checkbox"/>	<input checked="" type="checkbox"/>
CZ	Tschechien	<input type="checkbox"/>	<input checked="" type="checkbox"/>	<input checked="" type="checkbox"/>
PL	Polen	<input checked="" type="checkbox"/>	<input checked="" type="checkbox"/>	<input checked="" type="checkbox"/>

Wenn Sie neue Länder mit eigener USt-ID anlegen, müssen Sie die Schnittstelle schließen, bevor Sie die Sachkonten anlegen können.

Sie haben hier die Möglichkeit, andere Länder anzulegen, die im Belegexport separat verbucht werden sollen. (Für Afterbuy oder WebShops muss zwingend der postalische Code für das Land eingegeben werden).

Die Sachkonten für die hier hinterlegten Länder können Sie nun unter Setup / Fibu / Sachkonten angeben.

Falls Sie über ein AddOn für KPMG bzw. Duty Pay verfügen, können Sie zusätzlich für den Report die Länder auswählen, die exportiert werden sollen. Dies ist nur für den Fall notwendig, wenn Sie aus FBA Lieferungen aus dem europäischen Ausland (z.B.: Polen) haben und die KPMG Ihre Steuererklärung für dieses Land erstellt.

Neustart der Schnittstelle

Damit die entsprechende Reiter in der Schnittstelle erstellt werden können, starten Sie bitte die Schnittstelle neu.

Danach sind die Reiter unter „Setup / Datev Einstellungen / Sachkonten“ sichtbar.



	keine USt.	ermässigte USt.	volle USt.	sonstige USt.
USt.		7,0	19,0	16,0
Inland steuerpflichtig	4100	4300	4400	4340
EU steuerpflichtig	4100	4310	4315	4330
EU steuerfrei	4125			
Drittland steuerfrei	4120			

Buttons: SKR03, SKR04

Eintragen der Sachkonten für die unterschiedlichen Länder

Tragen Sie nun die Sachkonten für die unterschiedlichen EU Länder ein. Ihr Steuerberater muss diese in Ihrem Mandanten als „Automatik“-Konto mit der entsprechenden Umsatzsteuer anlegen.

"Normale" Schwellenwerte

Sie liefern z.B.: nach Österreich und haben dort den Schwellenwert überschritten. In diesem Fall müssen Sie nur die Konten für „Inland steuerpflichtig“ ausfüllen.

	keine USt.	ermässigte USt.	volle USt.
USt.	0	10,0	20,0
Inland steuerpflichtig	4401	4320	4321
EU steuerpflichtig			

Sie liefern Ihre Waren aus einem anderen EU Land z.B.: Tschechien

Sie liefern aus Tschechien oder Polen ihre Waren aus. In diesem Fall müssen Sie auch die Konten in „EU steuerpflichtig“ ausfüllen.

	keine USt.	ermässigte USt.	volle USt.
USt.	0	10,0	21,0
Inland steuerpflichtig	4401	4322	4323
EU steuerpflichtig	4402	4310	4316

Wenn Sie aus Tschechien liefern gibt es folgende Fälle:

- **die Lieferung geht nach Tschechien**

Im Belegexport sieht dies wie folgt aus:

JTL-Id	Rechnungs-Nr.	JTL-Kd.Nr.	Datenv-Konto	Datum	Betrag	Währung	Unspr. Lieferung	Typ
R75510	85586	78654	30000	05.01.2016	28,40	EUR	CZ	CZ
R75511	85587	78656	30000	05.01.2016	28,10	EUR	PL	DE

Es wird bei 21% USt. das Konto 4323 aus der Einstellung oben gewählt.

- **Die Lieferung geht in eine EU Land**

Im Belegexport sieht dies wie folgt aus:

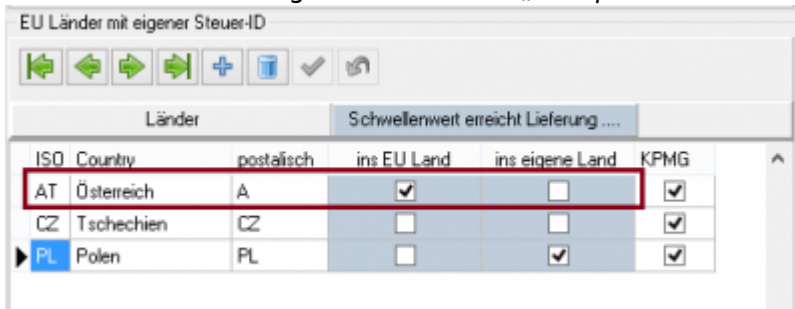
JTL-Id	Rechnungs-Nr.	JTL-Kd.Nr.	Datenv-Konto	Datum	Betrag	Währung	Unspr. Lieferung	Typ
R75570	85646	78713	30000	07.01.2016	66,56	EUR	CZ	CZ-EU
R75571	85647	57459	30000	07.01.2016	69,62	EUR	PL	AT
R75572	85648	78706	30000	07.01.2016	33,80	EUR	DE	DE

Es wird bei 21% USt. das Konto 4316 aus der Einstellung oben gewählt.

- **Die Lieferung geht nach Österreich und Sie haben den Schwellenwert überschritten**
Im Belegexport sieht dies wie folgt aus:

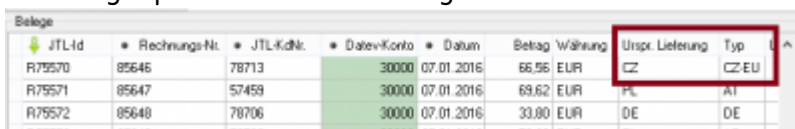
Beleg	JTL-Id	Rechnungs-Nr.	JTL-Kd.Nr.	Datenv-Konto	Datum	Betrag	Währung	Unspr. Lieferung	Typ	U
	R75655	85731	78769	30000	08.01.2016	189,90	EUR	CZ	AT	
	R75656	85732	78793	30000	08.01.2016	82,70	EUR			
	R75657	85733	78794	30000	08.01.2016	8,00	EUR			

Sie müssen hierzu folgendes im Reiter „Setup / Datev-Einstellungen / EU-Länder“ einstellen.



ISO	Country	postalisch	ins EU Land	ins eigene Land	KPMG
AT	Österreich	A	<input checked="" type="checkbox"/>	<input type="checkbox"/>	<input checked="" type="checkbox"/>
CZ	Tschechien	CZ	<input type="checkbox"/>	<input type="checkbox"/>	<input checked="" type="checkbox"/>
PL	Polen	PL	<input type="checkbox"/>	<input checked="" type="checkbox"/>	<input checked="" type="checkbox"/>

- **Die Lieferung geht nach Deutschland und Sie haben den Schwellenwert nach Deutschland nicht überschritten**
Im Belegexport sieht dies wie folgt aus:

Belege										
 JTL-Id	Rechnungs-Nr.	JTL-Kd.Nr.	Datenv-Konto	Datum	Betrag	Währung	Unspr. Lieferung	Typ	U	
R75570	85646	78713	30000	07.01.2016	66,56	EUR	CZ	CZ-EU		
R75571	85647	57459	30000	07.01.2016	69,62	EUR	PL	AT		
R75572	85648	78706	30000	07.01.2016	33,80	EUR	DE	DE		


Die Belege müssen mit 21% Umsatzsteuer ausgestellt werden.

Sie müssen hierzu folgendes im Reiter „Setup / Datev-Einstellungen / EU-Länder“ einstellen.



ISO	Country	postalisch	ins EU Land	ins eigene Land	KPMG
AT	Österreich	A	<input checked="" type="checkbox"/>	<input type="checkbox"/>	<input checked="" type="checkbox"/>
CZ	Tschechien	CZ	<input type="checkbox"/>	<input type="checkbox"/>	<input checked="" type="checkbox"/>
PL	Polen	PL	<input type="checkbox"/>	<input checked="" type="checkbox"/>	<input checked="" type="checkbox"/>

- **Die Lieferung geht nach Deutschland und Sie haben den Schwellenwert nach Deutschland überschritten**
Im Belegexport sieht dies wie folgt aus:

Belege									
 JTL-Id	Rechnungs-Nr.	JTL-Kd.Nr.	Datenv-Konto	Datum	Betrag	Währung	Unspr. Lieferung	Typ	U
G4517	14515	78320	30000	08.01.2016	-149,90	EUR	CZ	DE	
G4518	14516	78944	30000	08.01.2016	-47,90	EUR	PL	DE	
G4519	14517	78130	30000	08.01.2016	-32,07	EUR	DE	AT	

Die Belege müssen mit 19% Umsatzsteuer ausgestellt werden.

Sie müssen hierzu folgendes im Reiter „Setup / Datev-Einstellungen / EU-Länder“ einstellen.



ISO	Country	postalisch	ins EU Land	ins eigene Land	KPMG
AT	Österreich	A	<input checked="" type="checkbox"/>	<input type="checkbox"/>	<input checked="" type="checkbox"/>
CZ	Tschechien	CZ	<input type="checkbox"/>	<input checked="" type="checkbox"/>	<input checked="" type="checkbox"/>
PL	Polen	PL	<input type="checkbox"/>	<input checked="" type="checkbox"/>	<input checked="" type="checkbox"/>

Die gewählten Konten sind nur Beispiele und müssen mit Ihrem Steuerberater(in) abgesprochen werden.

Pflegen der Sachkonten im JTL

Sie können auch die Sachkonten im JTL pflegen. Hierfür müssen Sie unter „Setup / Datev Einstellungen / Sachkonten“ die Option „im JTL verwalten“ auswählen.

eine Anleitung, wie Sie dies in JTL einrichten, finden Sie hier:

[JTL Tutorial](#)

Die Belegung der Sachkonten können Sie wieder in der JTL2Datev Schnittstelle kontrollieren.

From:

<http://wiki.fibu-schnittstelle.de/> - **Dokumentation Fibu-Schnittstellen der Jera GmbH**

Permanent link:

<http://wiki.fibu-schnittstelle.de/doku.php?id=datev:schwellenwerte&rev=1500278662>

Last update: **2017/07/17 10:04**