



Jera Software GmbH

Reutener Straße 4
79279 Vörsstetten

Inhaltsverzeichnis

Changelog und Update aktivieren

Changelog

Update-Vertrag aktivieren

Update installieren

Probleme beim Update

1

1

2

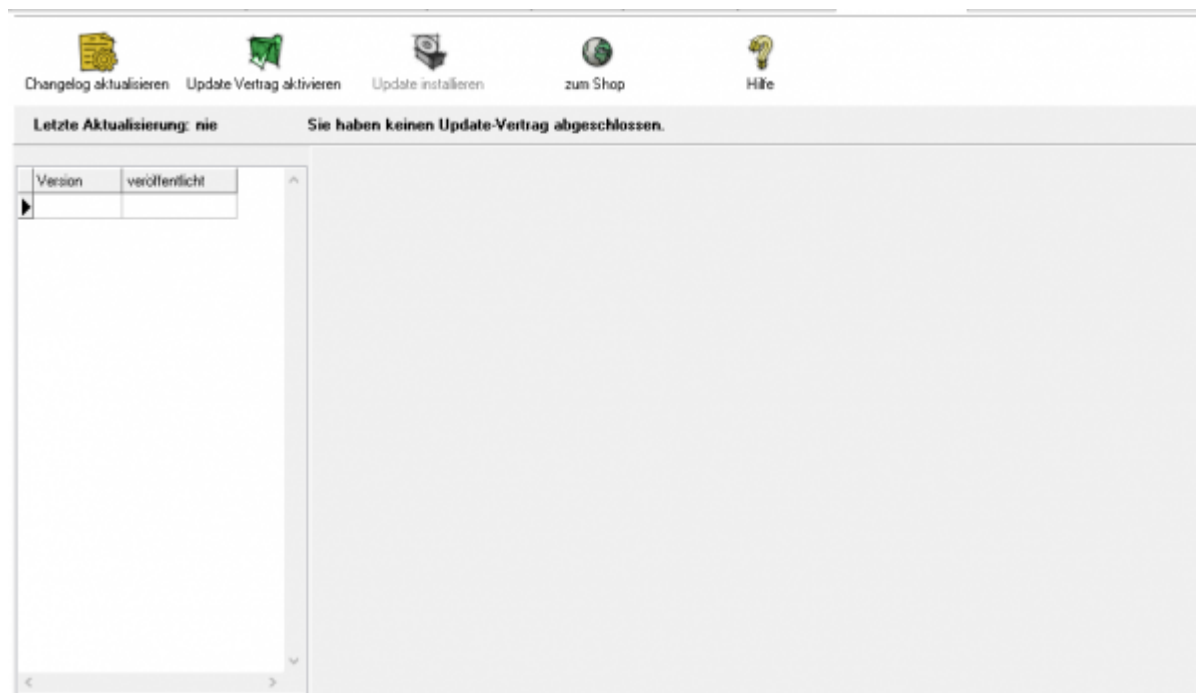
3

5

Changelog und Update aktivieren

Changelog

Beim ersten Öffnen des Reiters „Changelog“ sind noch keine Daten eingetragen.



Klicken Sie den Button „Changelog aktualisieren“ an, werden alle Veränderungen, die es in Ihrer Schnittstelle gibt, von unserem Server geladen und auf Ihrem Rechner gespeichert. Sie können diesen Button jederzeit wieder anklicken. Dabei wird dann die Historie der Änderungen aktualisiert.

Changelog aktualisieren
Update Vertrag aktivieren
Update installieren
zum Shop
Hilfe

Letzte Aktualisierung: 22.12.2015
Sie haben keinen Update-Vertrag abgeschlossen.

Version	veröffentlicht
1.00.06	20.11.2015
1.00.05	08.10.2015
1.00.04	06.10.2015
1.00.03	31.07.2015
1.00.02	30.06.2015
1.00.01	28.05.2015
1.00.00	31.03.2015
0.99.04	17.02.2015

Version

1.00.06 **20.11.2015**

Änderung vom: 13.10.2015 neue Funktion

Amazon Advanced Payment

Amazon Advanced Payment wurde in die Plenty2Datev Schnittstelle integriert und getestet

Änderung vom: 22.10.2015 neue Funktion

Skrill CSV Export

Skrill exportiert die CSV Datei mittlerweile ohne Anführungszeichen.
Dies wurde entsprechend angepasst, beide Datentypen können eingelesen werden.

Änderung vom: 27.10.2015 neue Funktion

Vorbereitung für den Schwellenwert Report

Änderung vom: 29.10.2015 neue Funktion

Amazon Buchung ReturnShipping

Jetzt sind alle Änderungen, die wir an der Schnittstelle durchgeführt haben, ersichtlich. Links sind die entsprechenden Versionen zu sehen, rechts die Änderungen im Einzelnen. Die Version, die aktuell auf dem Rechner installiert ist, ist grün markiert.

Update-Vertrag aktivieren

Haben Sie einen Updatevertrag abgeschlossen, kann der Update-Vertrag über den Button „Update Vertrag aktivieren“ aktiviert werden. Klicken Sie den Button an, kontrolliert die Schnittstelle die Gültigkeit der Lizenz und zeigt die Dauer des Vertrages an.

Changelog aktualisieren
Update Vertrag aktivieren
Update installieren
Hilfe

Letzte Aktualisierung: 22.12.2015
Ihr Update-Vertrag läuft bis zum 21.12.2016

Version	veröffentlicht
1.00.06	20.11.2015
1.00.05	08.10.2015
1.00.04	06.10.2015
1.00.03	31.07.2015
1.00.02	30.06.2015
1.00.01	28.05.2015
1.00.00	31.03.2015
0.99.04	17.02.2015

Version
17.02.2015

Änderungen

Änderung vom: 30.01.2015 neue Funktion

Amazon Payment 13b

Es kann nun für Amazon Seller Central und Amazon Payment separat konfiguriert werden, ob dies nach §13b Umsatzsteuergesetz behandelt werden soll.

Änderung vom: 09.02.2015 neue Funktion

Amazon XML neue Buchung CommissionCorrection

Im Amazon XML Format wird nun auch die Buchung "CommissionCorrection" verarbeitet

Änderung vom: 10.02.2015 Bug Fix

PayPal Fremdwährungskonten Zuordnung

Bei der Zuordnung der Fremdwährungskonten z.B.: GBP -> 1211 wurden Rückzahlungen in GBP nicht dem Konto 1211 sondern dem EUR Konto zugeordnet.
Dies ist behoben.

Änderung vom: 13.02.2015 neue Funktion

Update installieren

Aktualisieren Sie Ihre Version der Schnittstelle, indem Sie den Button „Nach Updates suchen“ anklicken.

Die neue Version wird per ftp von unserem Web-Server geladen.

Möglicherweise verhindert Ihr Virenschanner oder Ihre Firewall das Update.

Ist dies der Fall, deaktivieren Sie bitte kurzzeitig Ihren Virenschanner und oder Ihre Firewall.

Changelog aktualisieren
Update Vertrag aktivieren
Update installieren
Hilfe

Letzte Aktualisierung: 22.12.2015
Ihr Update-Vertrag läuft bis zum 21.12.2016

Version	veröffentlicht
1.00.06	20.11.2015
1.00.05	08.10.2015
1.00.04	06.10.2015
1.00.03	31.07.2015
1.00.02	30.06.2015
1.00.01	28.05.2015
1.00.00	31.03.2015
0.99.04	17.02.2015

Version
17.02.2015

Änderungen

Änderung vom: 30.01.2015 neue Funktion

Amazon Payment 13b

Es kann nun für Amazon Seller Central und Amazon Payment separat konfiguriert werden, ob dies nach §13b Umsatzsteuergesetz behandelt werden soll.

Änderung vom: 09.02.2015 neue Funktion

Amazon XML neue Buchung CommissionCorrection

Im Amazon XML Format wird nun auch die Buchung "CommissionCorrection" verarbeitet

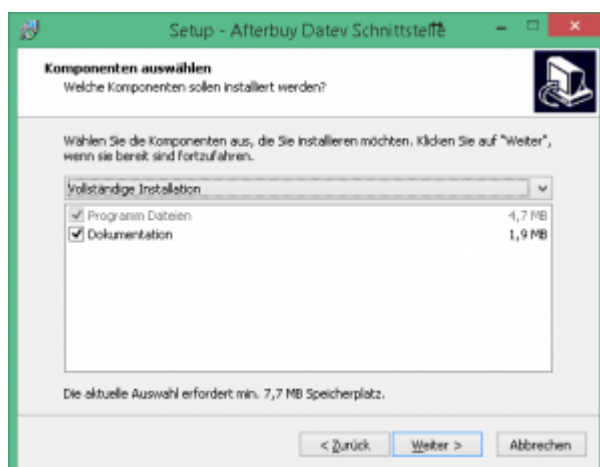
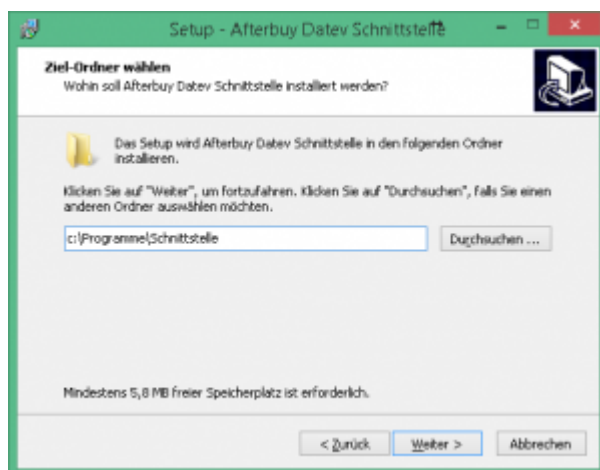
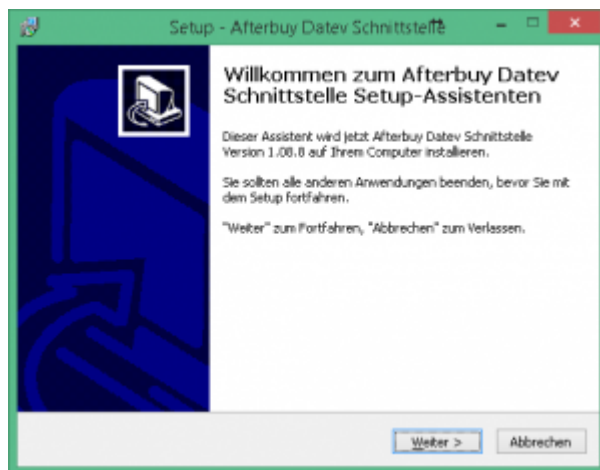
Änderung vom: 10.02.2015 Bug Fix

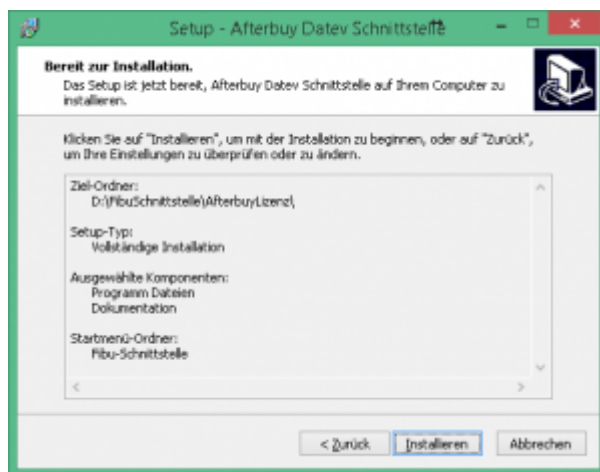
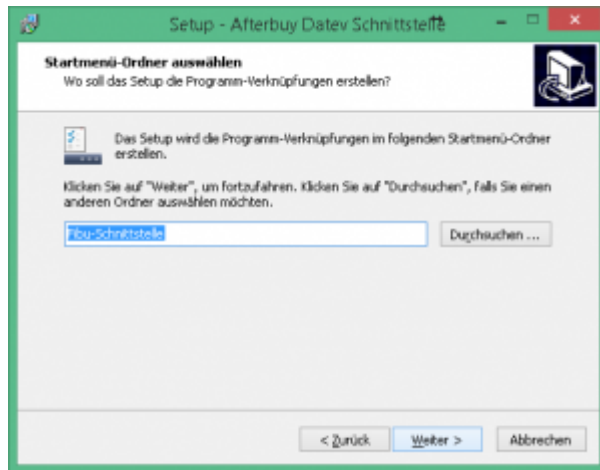
PayPal Fremdwährungskonten Zuordnung

Bei der Zuordnung der Fremdwährungskonten z.B.: GBP -> 1211 wurden Rückzahlungen in GBP nicht dem Konto 1211 sondern dem EUR Konto zugeordnet.
Dies ist behoben.

Änderung vom: 13.02.2015 neue Funktion

Jetzt kann die neue Version auf dem Rechner installiert werden.

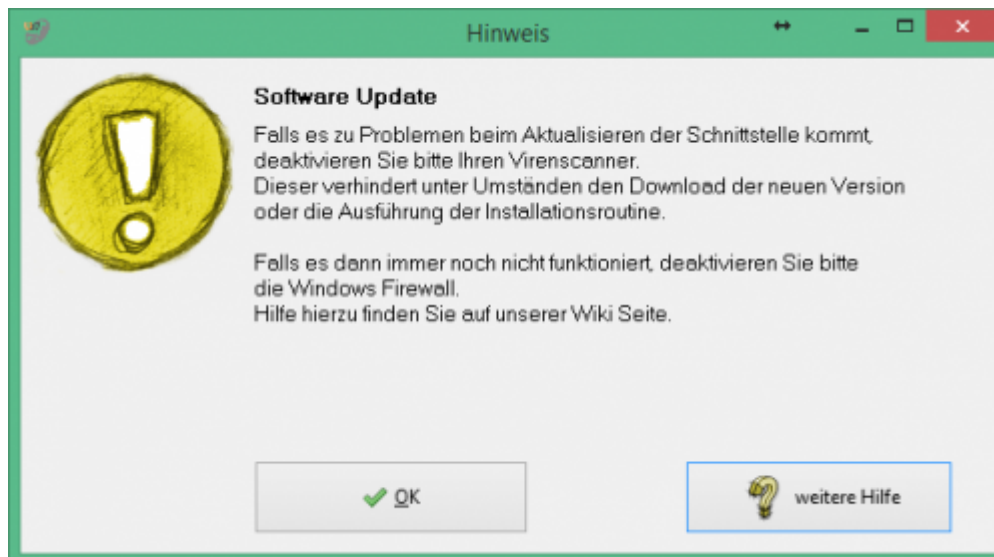




Nach erfolgter Installation wird die Schnittstelle erneut gestartet.

Probleme beim Update

Zu Beginn des Updates werden Sie mit folgender Maske aus die möglichen Probleme beim Update hingewiesen.



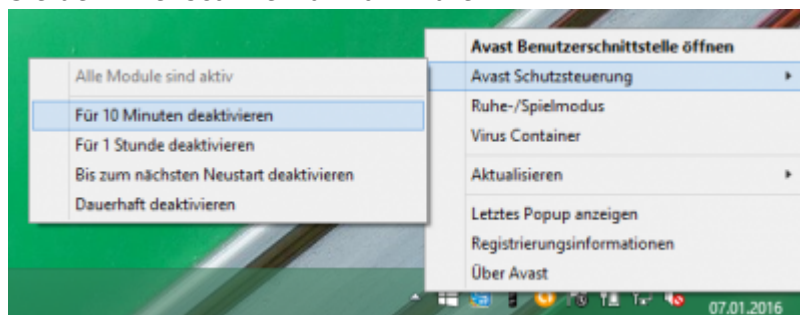
Der Zugriff auf unsere Webseite, um den neuen Setup herunterzuladen erfolgt über eine FTP-Zugriff. Es kann nun sein, das Ihr Virenschanner oder die Windows Firewall dies verhindert.

Virenschanner deaktivieren

Unter Umständen ist es nötig, den Virenschanner bei der Installation zu deaktivieren. z.B.:

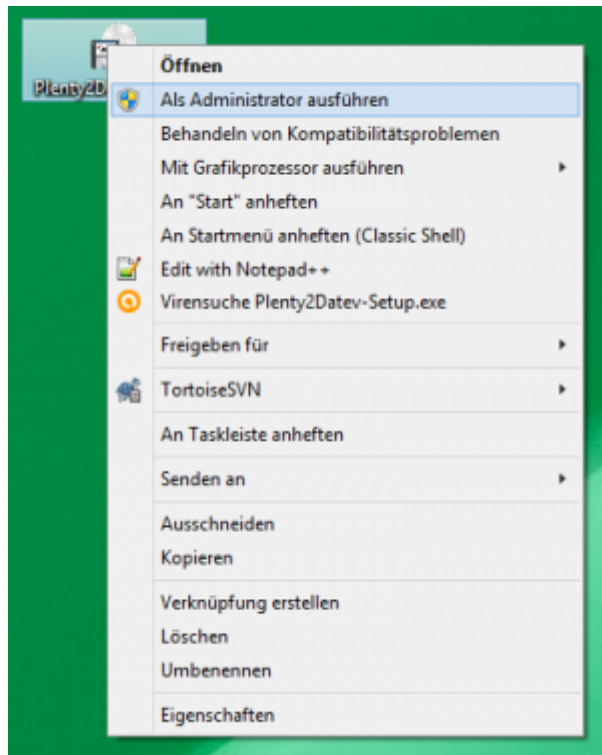
- **Avast**

Klicken Sie mit der rechten Maustaste auf das Avast Zeichen in der Taskleiste und deaktivieren Sie den Virenschanner für 10 Minuten.



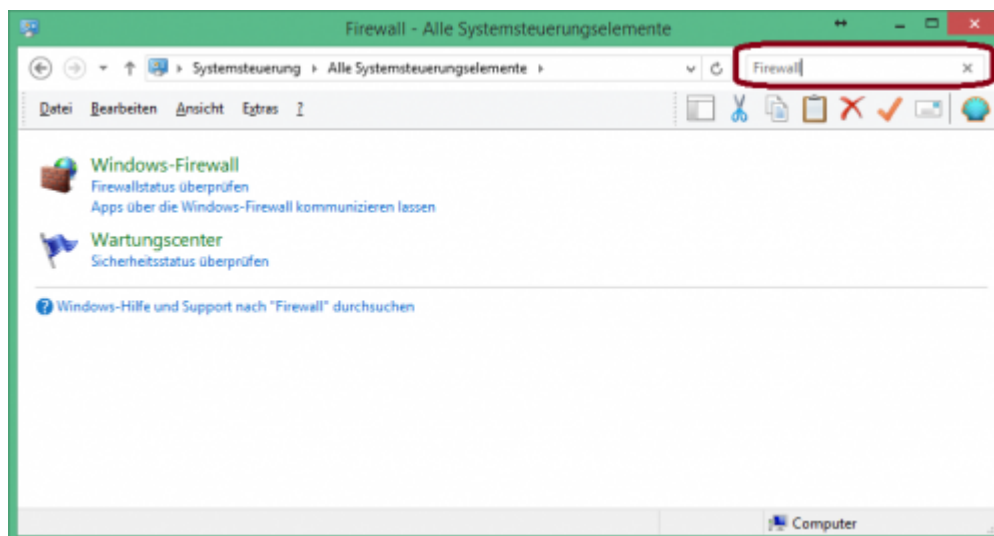
- **Admin-Rechte**

Oder Sie müssen die Installation mit „Administrator Rechten“ ausführen.

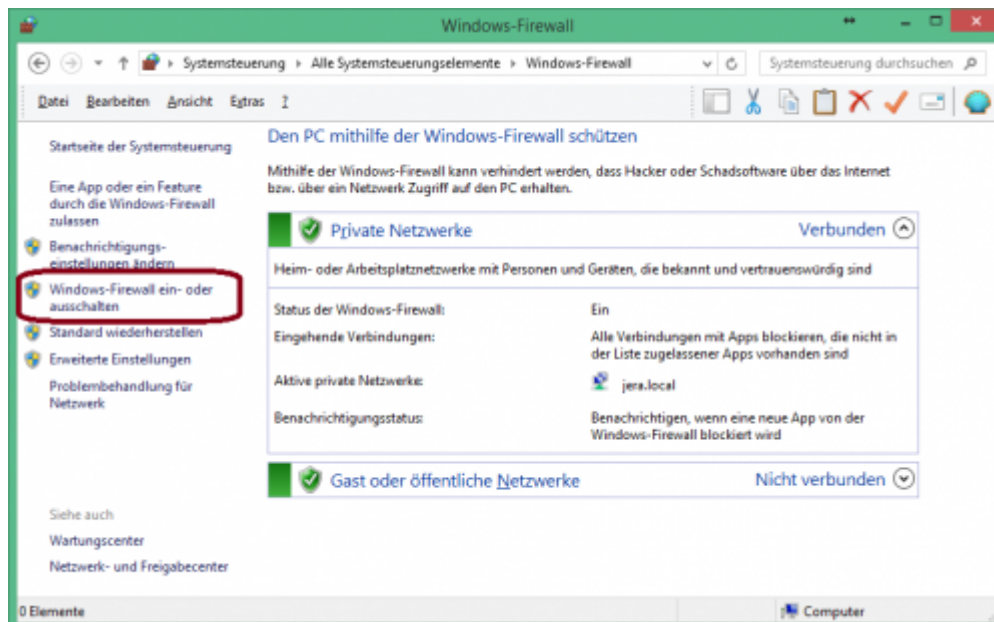


Deaktivieren der Firewall

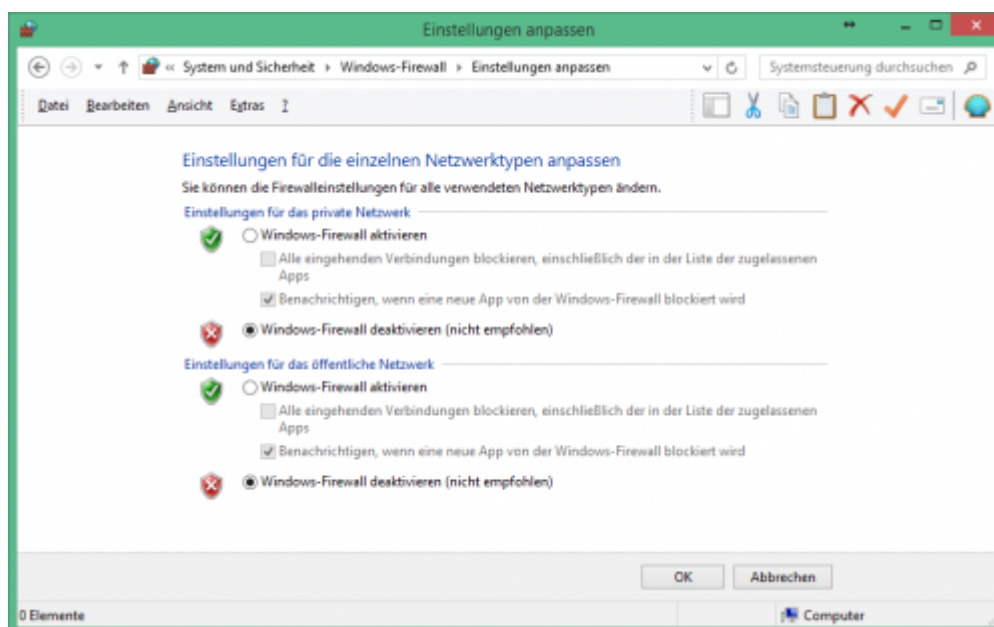
suchen Sie bitte unter den Systemsteuerungen die Firewall.



Wählen Sie die Firewall aus.

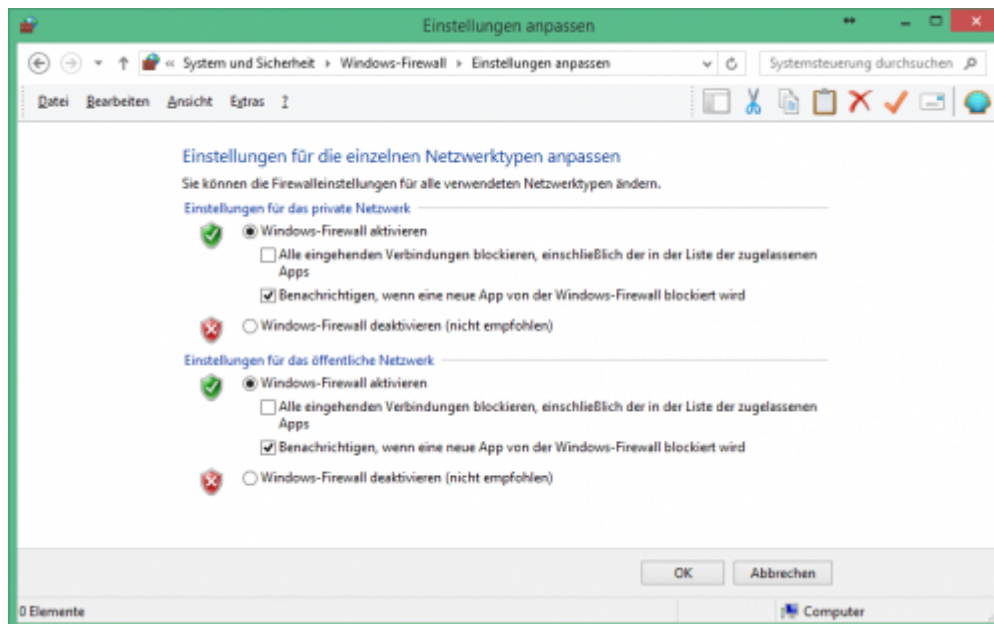


Klicken Sie bitte auf „Windows-Firewall“ ein- oder ausschalten und deaktivieren Sie die Firewall.



Führen Sie nun das Update der Schnittstelle erneut durch.

Aktivieren Sie danach unbedingt danach wieder die Firewall



Firewall Ausnahmen konfigurieren

Sie können auch für die jeweilige Schnittstelle eine Ausnahme in Ihrer Firewall konfigurieren. Fragen Sie hierzu Ihren System-Administrator.

Grundlegendes zur Firewall Ausnahmen erfahren Sie unter:

[Grundlegendes zu Windows-Firewall-Ausnahmen](#)

From:

<http://wiki.fibu-schnittstelle.de/> - **Dokumentation Fibu-Schnittstellen der Jera GmbH**

Permanent link:

<http://wiki.fibu-schnittstelle.de/doku.php?id=common:changelog&rev=1468846156>

Last update: **2016/07/18 14:49**