



Jera Software GmbH

Reutener Straße 4
79279 Vörsstetten

Inhaltsverzeichnis

Bedienung Allgemein

.....

1

Aufrufen der einzelnen Bereiche (Abbildung 9)

.....

1

Bedienung Allgemein

In der Startmaske links oben finden Sie die Buttons in Abbildung



Diese haben folgende Bedeutung:



Speichern Sie alle Änderungen der Einstellungen mit dem grünen Haken



Verwerfen Sie Änderungen mit dem Papierkorb



Verlassen Sie das Programm



Allgemeine Infos

Aufrufen der einzelnen Bereiche (Abbildung 9)






Abb. 9



Auswahl der einzelnen Mandanten. Dieser Menüpunkt steht Ihnen nur in der Multi-Mandanten Version zur Verfügung.



Export der Verkaufsbelege.




Export der Einkaufsbelege. Dieser Menüpunkt steht Ihnen nur in der Ultimate-Version zur Verfügung.



Konvertieren des Amazon-Zahlungsreports. Dieser Menüpunkt steht Ihnen nur in der Extended-Version zur Verfügung.



Konvertieren des PayPal-Kontoauszugs. Dieser Menüpunkt steht Ihnen nur in der Extended-Version zur Verfügung.



Konfiguration der Schnittstelle.

From:

<http://wiki.fibu-schnittstelle.de/> - **Dokumentation Fibu-Schnittstellen der Jera GmbH**

Permanent link:

<http://wiki.fibu-schnittstelle.de/doku.php?id=auctionstudio:bedienung&rev=1401878331>



Last update: **2014/06/04 12:38**