



**Jera Software GmbH**

Reutener Straße 4  
79279 Vörsstetten

# Inhaltsverzeichnis

**Rechnungen als PDF erzeugen**

Rechnungen als PDF abspeichern mit einem Workflow

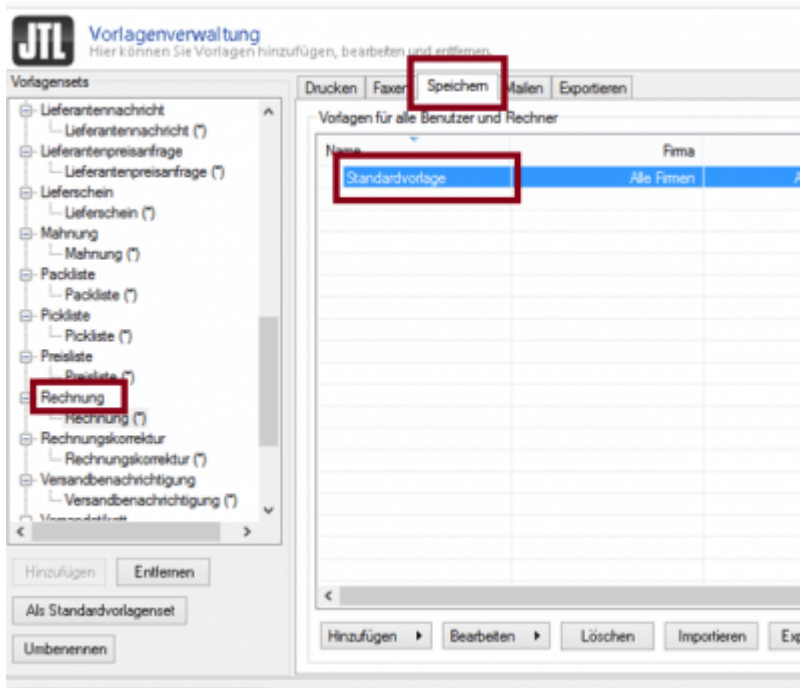
1

1

# Rechnungen als PDF erzeugen

## Rechnungen als PDF abspeichern mit einem Workflow

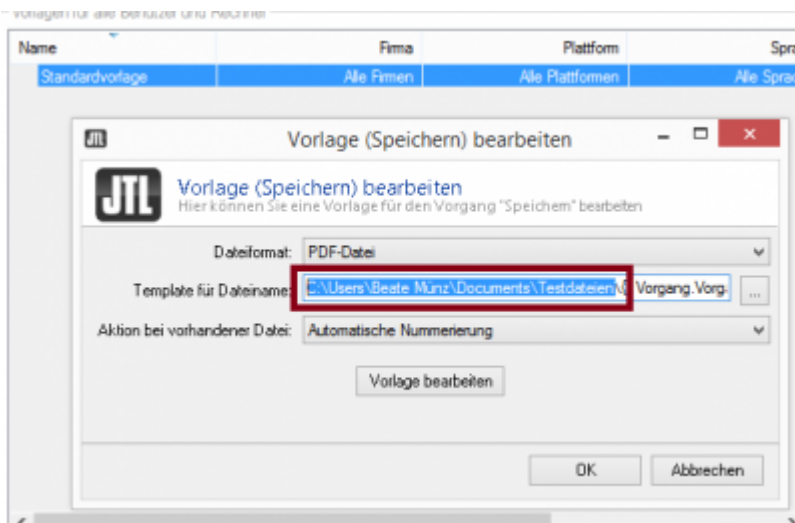
Öffnen Sie bitte unter „*Einstellungen/Vorlagenverwaltung*“ das Rechnungsformular für „Speichern“. Wählen Sie die gewünschte Vorlage z.B. Standardvorlage aus und mit dem Button bearbeiten anklicken.



Es öffnet sich folgendes Fenster:

Dort wird der vorhandene Ausdruck { { Verzeichnisse.Desktop } } durch den gewünschten Pfad ersetzt.

In dieses Verzeichnis werden dann die Dateien abgelegt.

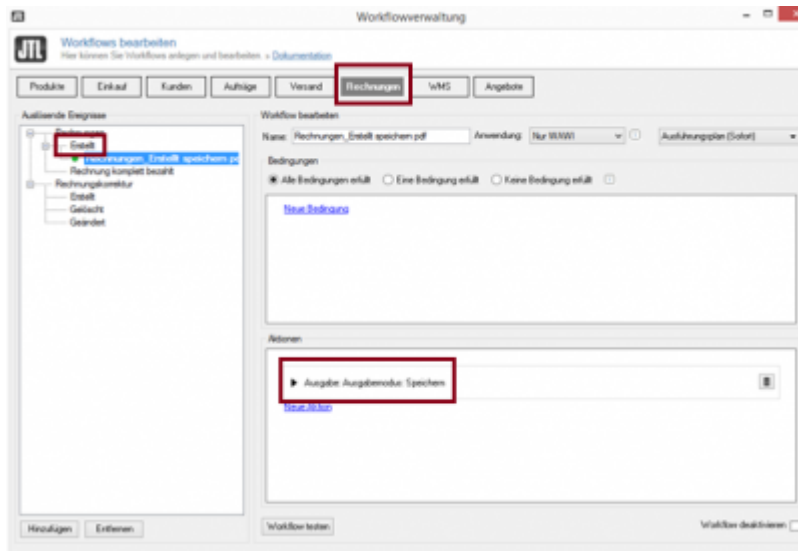


Über einen Workflow kann das Abspeichern automatisiert werden:

Bei „*Einstellungen / Workflows / Rechnungen*“ „Erstellt“ auswählen.

Bei Bedingungen bitte nichts angeben, da es immer erforderlich ist, eine PDF Datei zu erzeugen.

bei Aktion „Ausgabemodus Speichern“ auswählen und okay drücken.



From:

<http://wiki.fibu-schnittstelle.de/> - Dokumentation Fibu-Schnittstellen der Jera GmbH

Permanent link:

[http://wiki.fibu-schnittstelle.de/doku.php?id=jtl:datev:datev\\_unternehmen\\_online:jtl\\_belege&rev=1464948077](http://wiki.fibu-schnittstelle.de/doku.php?id=jtl:datev:datev_unternehmen_online:jtl_belege&rev=1464948077)

Last update: **2016/06/03 12:01**