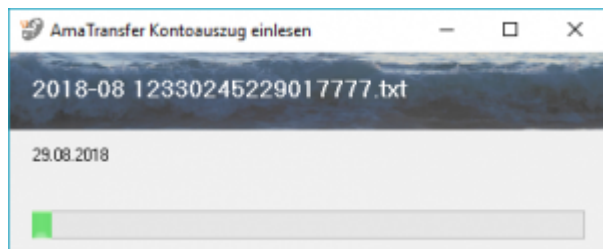




Jera Software GmbH

Reutener Straße 4
79279 Vörsstetten

Inhaltsverzeichnis





Werden die Artikeldaten in Ihrer Warenwirtschaft nicht gefunden, werden diese wie folgt von Ihnen abgefragt. Tragen Sie die entsprechende Werte ein und recherchieren Sie die korrekte Taric (KN8) Nummer.

Eingabe der Artikel Preise für die Verbringung

Artikel-Nr.: 602653
 Bezeichnung: Qeedo Familien Strandmuschel Quick Plane, Strandz...

Einkaufspreis:
 Verkaufspreis:
 Taric:


 Speichern  Verwerfen

Diese Daten können Sie auch noch später korrigieren, als CSV exportieren und auch wieder importieren.

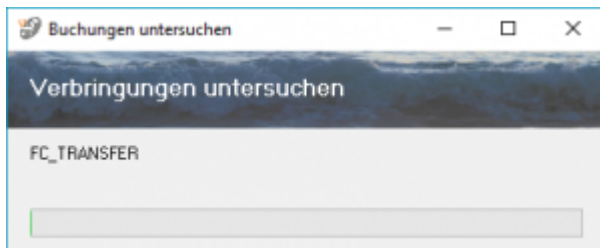
Sie erhalten nun die Liste aller Daten des Amazon Umsatzsteuer Berichts.

[illegible]

Sie können nun daraus den DutyPay Verbringungs-Report erzeugen.



Die Buchungen werden nun vorbereitet.

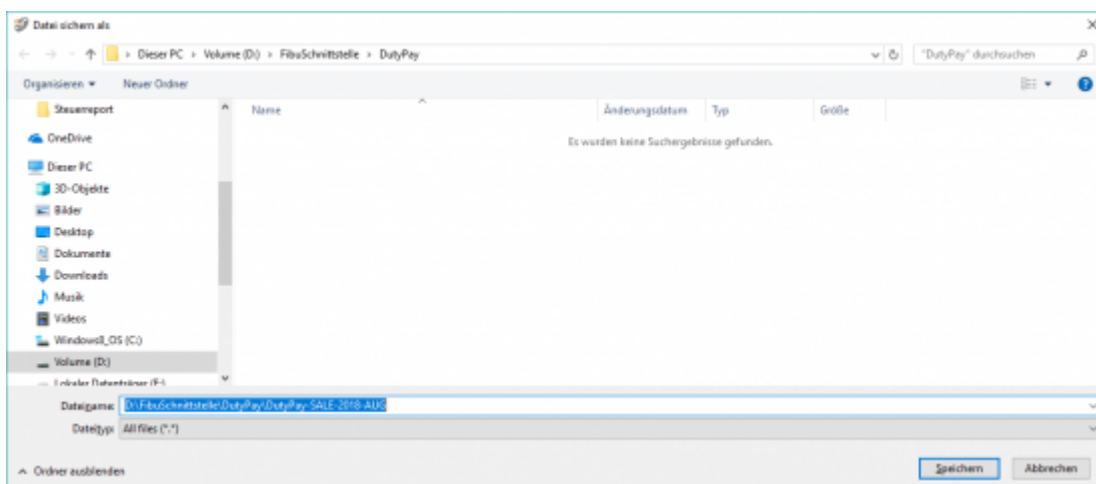


Sie sehen nun die Liste aller Verbringungen, die DutyPay gemeldet werden sollen.

Die Tabelle ist farblich strukturiert, um Ihnen die Übersicht zu erleichtern.

Legende					
Versand aus	versand nach	Artikel	Marktplatz	Kundenadresse	Rechnungsadresse

Sie können nun diese Daten mit dem Button „CSV Export erzeugen“ die eigentliche CSV Datei erzeugen.



Der Dateinamen hat folgenden Aufbau:

DutyPay-TRANSFER-2018-AUG.csv

DutyPay-„Art des Exports“-„Jahr“-„Monat“.csv

Sie können nun diese Datei an DutyPay übermitteln.

From:

<http://wiki.fibu-schnittstelle.de/> - **Dokumentation Fibu-Schnittstellen der Jera GmbH**

Permanent link:

<http://wiki.fibu-schnittstelle.de/doku.php?id=euexport:dutypay:transferexport>



Last update: **2020/02/26 13:00**