

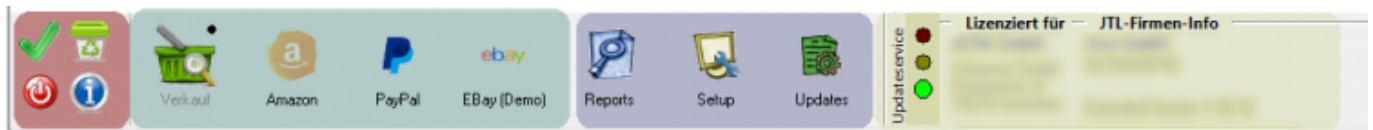


Jera Software GmbH

Reutener Straße 4
79279 Vörsstetten

Bedienung allgemein

Im Folgenden ist ein Beispiel für die Menüleiste dargestellt.



Im hier rot markierten Bereich finden Sie die allgemeine Funktionen.

Der mittige, hier grün dargestellte Bereich beinhaltet die programmspezifischen Menüs, diese können variieren je nachdem welches Produkt sie mit oder ohne AddOns einsetzen.





Reports ermitteln, Einstellungen tätigen und Updates durchführen können Sie im blau markierten Bereich.

Ganz rechts, gelb markiert finden Sie die Informationen über den Updateservice, Ihre Lizenz und die Software Version.

Auf der rechten Seite werden Versions-, Lizenz- und Updateservice-Informationen angezeigt.

Allgemeine Funktionen













Die Buttons für die allgemeinen Funktionen haben folgende Bedeutung

	Speichern Sie alle Änderungen der Einstellungen mit dem grünen Hacken
	Sie können auch die Änderungen mit dem Papierkorb verwerfen
	Verlassen Sie das Programm
	Allgemeine Infos

Aufrufen der einzelnen Bereiche (programmspezifische

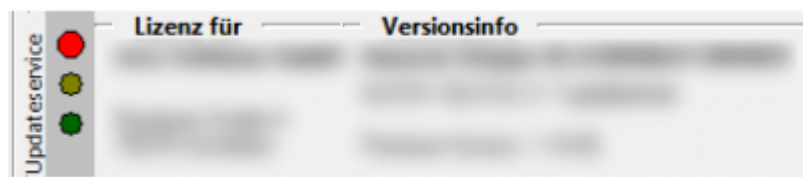
Menüs)






 Mandanten	Auswahl der einzelnen Mandaten (nur in der Multi.Mandanten Version)
 Verkauf	Export der JTL Verkaufs-Belege
 Einkauf	Export der Einkaufs-Belege (nur in der Ultimate-Version)
 Amazon	Konvertieren der Amazon Zahlungs-Reports (nur in der Extended Version)
 PayPal	Konvertieren des PayPal Kontoauszugs (nur in der Extended Version)
 Skrill	Konvertieren des Skrill Kontoauszugs (optional)
 BillSAFE	Konvertieren des BillSAFE Kontoauszugs (optional)
 HeidelPay	Konvertieren des HeidelPay Kontoauszugs (optional)
 MT940	Konvertieren des MT940-Bank Kontoauszugs (optional)
 Zahlungen	Exportieren der JTL-Zahlungen (nur in der Premium Version)
 Reports	Berichte Schwellenwert-Report (weitere Reports optional)
 Update	Version, Update und Changelog Informationen

Versions-, Lizenz- und Updateservice-Informationen

In diesem Bereich wird der Lizenzinhaber sowie die Versionsinformationen angezeigt.



Die Ampel gibt an, welchen Status der Updateservice hat.

	Der Updateservice ist abgelaufen
	Der Updateservice läuft in den nächsten 30 Tagen ab
	Der Updateservice läuft

From:

<http://wiki.fibu-schnittstelle.de/> - **Dokumentation Fibu-Schnittstellen der Jera GmbH**

Permanent link:

<http://wiki.fibu-schnittstelle.de/doku.php?id=common:handling&rev=1582099276>

Last update: **2020/02/19 09:01**

